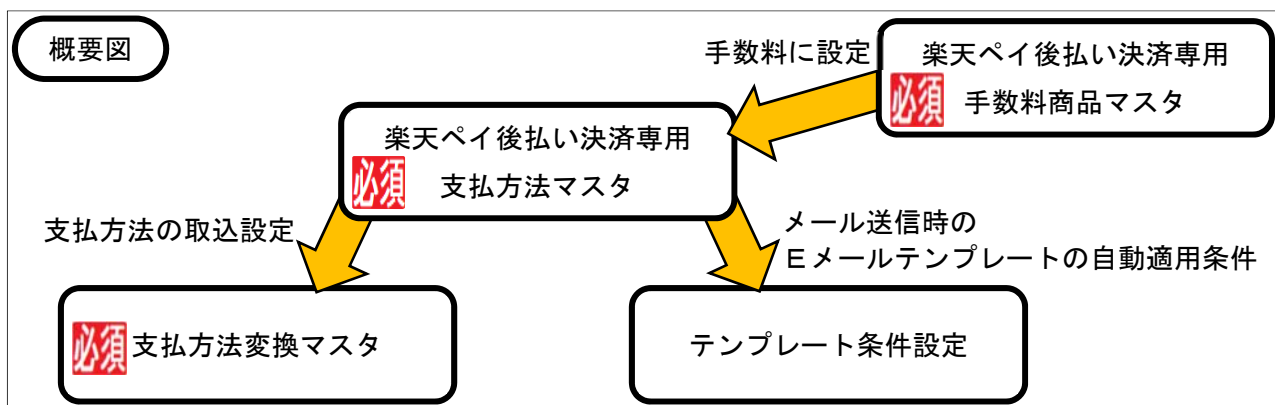

楽天ペイ(楽天市場決済)の 後払い決済について

2019 年 1 月 31 日に楽天市場で導入される、楽天ペイ(楽天市場決済)の後払い決済について、
マイティ通信販売での、後払い決済手数料の設定をご紹介します。

2019 年 1 月 10 日

目次

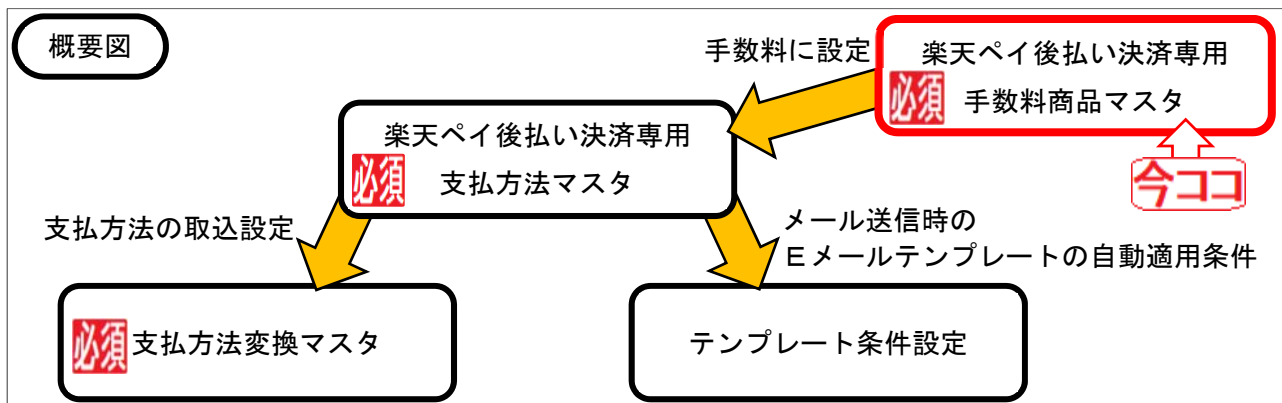
1. 商品マスタ 3.p
既に支払方法マスタにて手数料商品コードを設定している場合は、
2019 年 1 月 31 日以降に設定してください。
2. 支払方法マスタ 5.p
2019 年 1 月 31 日以降に設定してください。
3. 支払方法変換マスタ 7.p
4. テンプレート条件設定 11.p
2019 年 1 月 31 日以降に設定してください。



1. 商品マスタ

楽天ペイ後払い決済手数料の商品マスタを登録、または設定確認します。

**既に支払方法マスタにて手数料商品コードを設定している場合は、
2019年1月31日以降に設定してください。**



クイックメニューのマスタ管理 **1 商品** をクリックします。



The screenshot shows the 'マイティ通信販売 Ver.3' Quick Menu interface. The top navigation bar includes '会社選択', '担当者選択', '受注ファイル取込', 'Eメール受信', '手入力', and '受注状況'. The main area is divided into several sections:

- 受注伝票**: Includes '受注伝票' and '受注検索'.
- 入金データ取込**: Includes '入金データ取込' and '未入金督促'.
- 納品・請求書**: Includes '納品・請求書' and '送り状'.
- マスタ管理**: Includes '商品' (highlighted), 'ヒストリカ', '顧客', '担当者', '会社情報', '支払方法', '摘要', '送り状設定', and 'その他'.
- レポート**: Includes '受注明細表', '受注日報', '受注月報', '日別受注集計表', '商品別受注集計表', '顧客別受注集計表', '支払方法別受注集計表', '都道府県別受注集計表', '年間受注推移表', '伝票ピックアップ集', and 'トータルピックアップ'.
- Eメール通信**: Includes 'Eメールデータ受入', 'Eメール履歴照会', 'Eメールテンプレート編集', 'Eメール変換テーブル', 'Eメール一括送信', 'Eメール送信トレイ', and '送信元Eメールアドレス'.
- ヘルプ**: Includes 'ユーザーサポートページ', 'サポート問い合わせ', 'オプション', and 'バージョン情報'.
- ツール**: Includes 'マスタコード変更', 'データ一括削除', and 'データ最適化'.
- 商品状況**: Includes '在庫調整', '在庫引当', '在庫明細表', '出荷実績表', and '商品情報送信'.
- バックアップ**: Includes 'バックアップ'.
- オンラインヘルプ**: Includes 'オンラインヘルプ'.
- 業務終了**: Includes '業務終了'.

The bottom of the screen shows a calendar for December 2018 and January 2019, and a footer with copyright information and a URL.

楽天ペイ後払い決済手数料の商品マスタを新規登録する場合は、**登録 F1** をクリックします。
 既存の楽天ペイ後払い決済手数料の商品マスタの設定確認する場合は、該当の行を探します。

以下のような商品マスタを登録します。

既存の商品マスタの設定確認する場合は、「売上単価1」と「クール区分」を確認・修正します。

※ ポイント ※

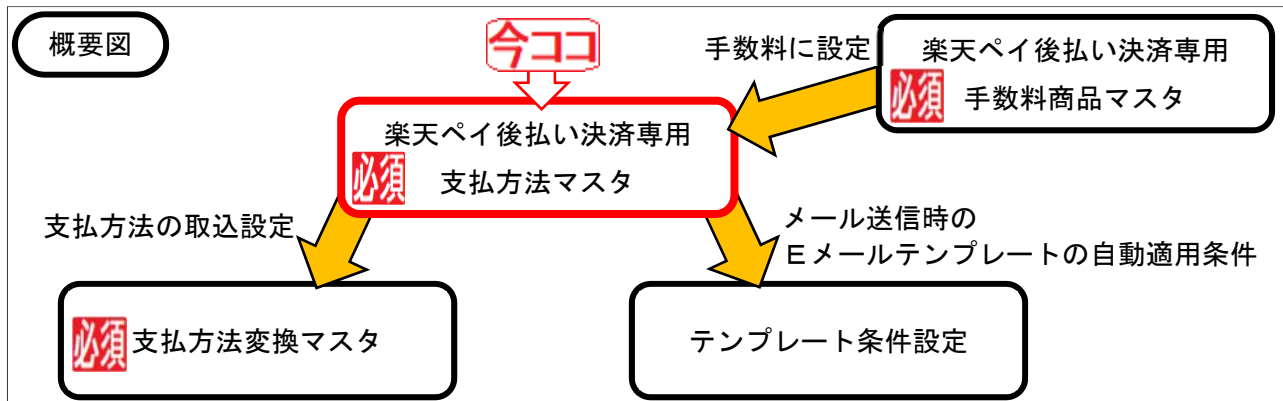
① 楽天ペイ後払い決済手数料の商品マスタが、以下の設定になっていること。

売上単価	= 「250」
在庫管理	= 「 <input type="checkbox"/> する」
クール区分	= 「9:対象外」

2. 支払方法マスタ

楽天ペイ後払い決済用の支払方法マスタを登録、または設定確認します。

2019 年 1 月 31 日以降に設定してください。



クイックメニューのマスタ管理 **6 支払方法** をクリックします。



マイティ通信販売 Ver.3 クイックメニュー

12月26日 水曜日 休祝日

2018/12/26 10:36 現在

受注ステータス & 発送予定集計 F8

会社選択

担当者選択

受注ファイル取込

Eメール受信

手入力

受注状況

集計期間

2018/08/14 ~ 2018/12/26

受注ステータス 件数

0:新規受付

1:発送前入金待ち

2:発送待ち

3:発送後入金待ち

H:保留

Z:処理済

z:PLANNERSテスト

受注伝票

受注検索

入金データ取込

未入金督促

納品・請求書

送り状

出荷データ取込

与信・決済出力

出荷実績出力

フォローメール送信

ヘルプ

1 ユーザーサポートページ

2 サポート問い合わせ

3 オプション

4 バージョン情報

ツール

1 マスタコード変更

2 データ一括削除

3 データ最適化

バックアップ

業務終了

テキスト入力・出力

DMラベル印刷

オンラインヘルプ

お知らせ

最新Ver.3.5.4-1226

よくある質問

マニュアル

設定編(1.7)

運用編(1.8)

操作説明書(要ログイン)

更新

2018/12/26

マイティ通信販売Ver.3.5.4-1226をリリースしました。

2018/12/05

年末年始休業スケジュールのお知らせ

2018/12/04

郵便番号辞書ファイル(2018/11/30更新版)をリリースしました。

2018/08/08

楽天ペイ対応内容・スケジュールのお知らせ

※要ログイン

随時更新予定

マイティ通信販売のパソコン移行作業について

Windowsのアップデート後にマイティ通信販売が起動できない現象について

マイティ通信販売 Ver.3.5.4-1226

Copyright (C) SAN-AI KRD Corporation.

http://www.sanaikrd.co.jp/

修正

システム

楽天ペイ後払い決済用の支払方法マスタを新規登録する場合は、**登録 F1** をクリックします。
 既存の楽天市場後払い決済用の支払方法マスタの設定確認する場合は、該当の行を探します。



支払方法マスタ

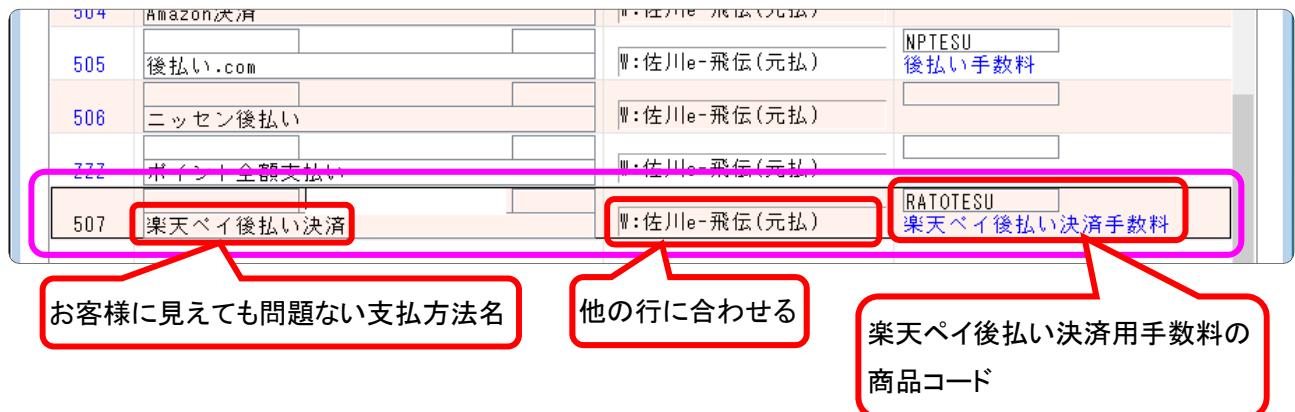
登録件数: 15

コード	商品コード(伝票エクストの原価コード)	手数料率	配送伝票書式	商品コード(追加明細_手数料)
1101	現金		W:佐川e-飛伝(元払)	
201	銀行振込		W:佐川e-飛伝(元払)	
202	銀行振込		W:佐川e-飛伝(元払)	
205	楽天バンク決済		W:佐川e-飛伝(元払)	
303	Yahoo!かんたん決済		W:佐川e-飛伝(元払)	
401	ヤマトコレクト		T:ヤマトB2(コレクト)	
402	佐川e-コレクト		X:佐川e-飛伝(代引)	
403	ゆうパック代引		r:ゆうパック(代引)	
501	クレジットカード		W:佐川e-飛伝(元払)	
502	クレジットカード(イブシロン)		W:佐川e-飛伝(元払)	

登録 F1 取消 F2 修正 F4 検索 F5 印刷 F8 終了 F9 情報 F10

以下のような支払方法マスタを登録します。

既存の支払方法マスタの設定確認する場合は、「商品コード(追加明細_手数料)」を確認・修正します。



505	後払い.com		W:佐川e-飛伝(元払)	NPTESU 後払い手数料
506	ニッセン後払い		W:佐川e-飛伝(元払)	
222	ポイント全額支払い		W:佐川e-飛伝(元払)	
507	楽天ペイ後払い決済		W:佐川e-飛伝(元払)	RATOTESU 楽天ペイ後払い決済手数料

お客様に見えても問題ない支払方法名

他の行に合わせる

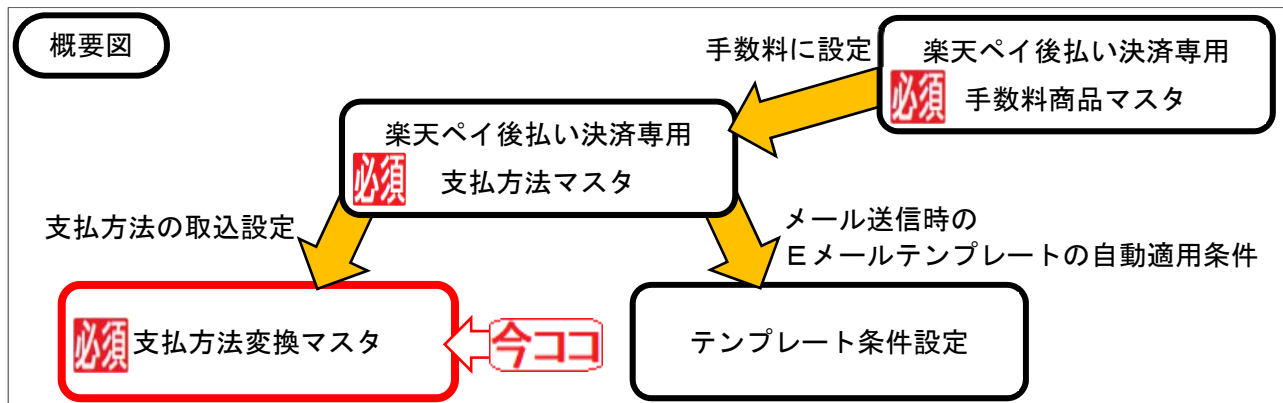
楽天ペイ後払い決済用手数料の商品コード

※ ポイント ※

- ① 他のショップと兼用ではなく、
楽天市場専用の後払い支払方法コードであること。
- ② 「商品コード(追加明細_手数料)」に、
楽天ペイ後払い決済用の手数料商品コードが設定されていること。

3. 支払方法変換マスタ

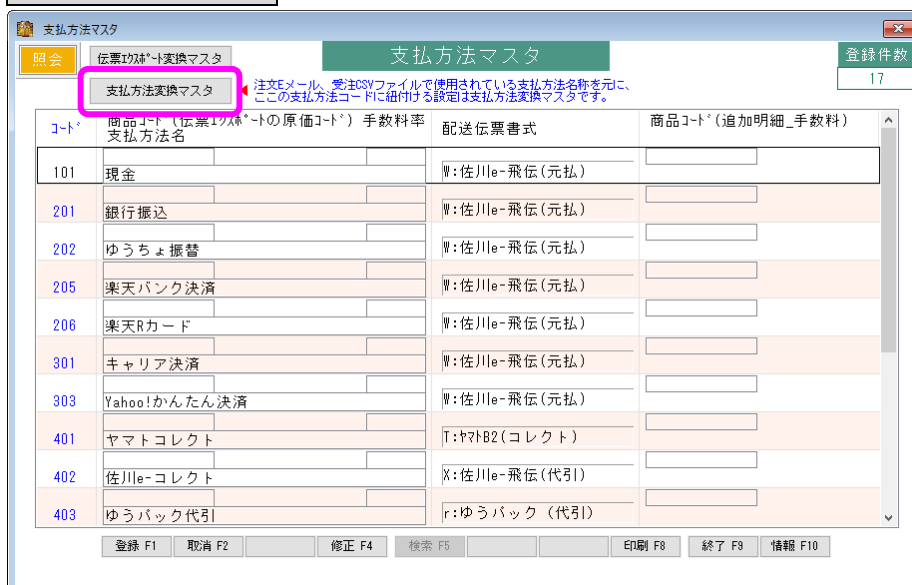
楽天ペイ後払い決済用の支払方法マスタに対して、楽天市場の支払方法名「後払い決済」を登録します。



クイックメニューのマスタ管理 **6 支払方法** をクリックします。



支払方法変換マスタをクリックします。

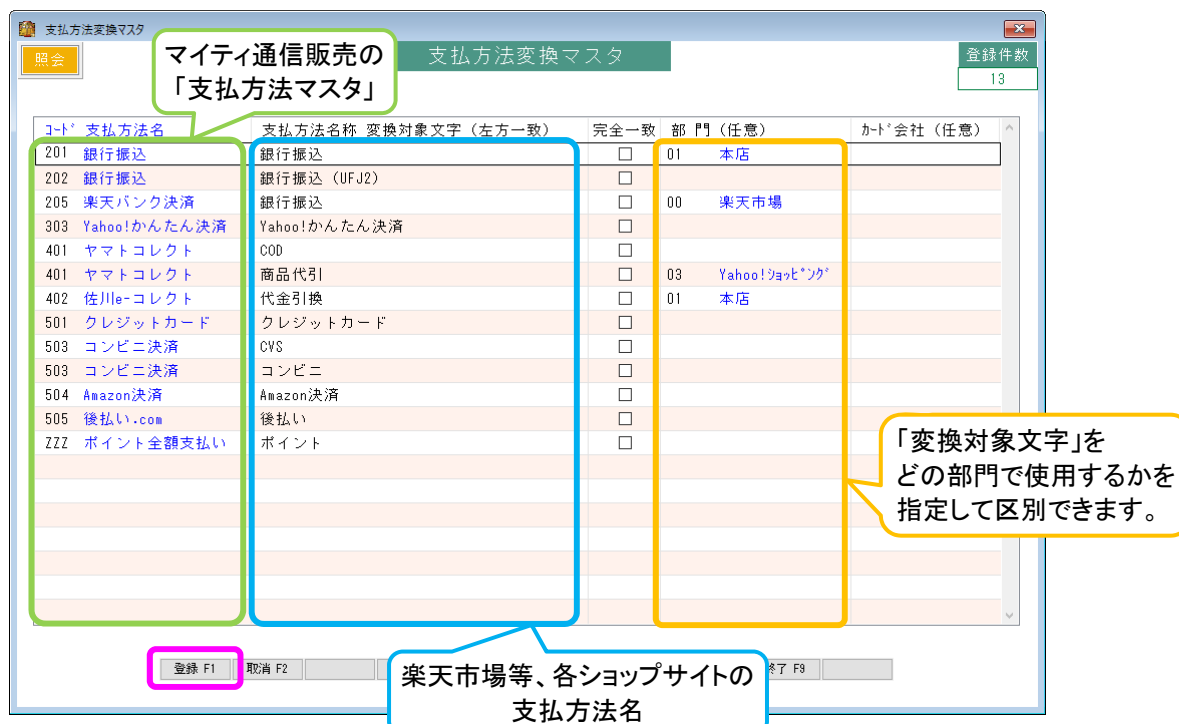


コード	商品コード (伝票17桁の原価コード)	手数料率	配送伝票書式	商品コード (追加明細_手数料)
101	現金		W:佐川e-飛伝(元払)	
201	銀行振込		W:佐川e-飛伝(元払)	
202	ゆうちょ振替		W:佐川e-飛伝(元払)	
205	楽天バンク決済		W:佐川e-飛伝(元払)	
206	楽天Rカード		W:佐川e-飛伝(元払)	
301	キャリア決済		W:佐川e-飛伝(元払)	
303	Yahoo!かんたん決済		W:佐川e-飛伝(元払)	
401	ヤマトコレクト		T:ヤマトB2(コレクト)	
402	佐川e-コレクト		X:佐川e-飛伝(代引)	
403	ゆうパック代引		r:ゆうパック(代引)	

登録 F1 取消 F2 修正 F4 検索 F5 印刷 F8 終了 F9 復帰 F10

楽天ペイ後払い決済用の支払方法変換マスタを新規登録する場合は、**登録 F1**をクリックします。

既存の楽天ペイ後払い決済用の支払方法変換マスタの設定確認する場合は、その行を探します。



コード	支払方法名	支払方法名称 変換対象文字 (左方一致)	完全一致	部門 (任意)	カート会社 (任意)
201	銀行振込	銀行振込	<input type="checkbox"/>	01 本店	
202	銀行振込	銀行振込 (UFJ2)	<input type="checkbox"/>		
205	楽天バンク決済	銀行振込	<input type="checkbox"/>	00 楽天市場	
303	Yahoo!かんたん決済	Yahoo!かんたん決済	<input type="checkbox"/>		
401	ヤマトコレクト	COD	<input type="checkbox"/>		
401	ヤマトコレクト	商品代引	<input type="checkbox"/>	03 Yahoo!ショッピング	
402	佐川e-コレクト	代金引換	<input type="checkbox"/>	01 本店	
501	クレジットカード	クレジットカード	<input type="checkbox"/>		
503	コンビニ決済	CVS	<input type="checkbox"/>		
503	コンビニ決済	コンビニ	<input type="checkbox"/>		
504	Amazon決済	Amazon決済	<input type="checkbox"/>		
505	後払い.com	後払い	<input type="checkbox"/>		
ZZZ	ポイント全額支払い	ポイント	<input type="checkbox"/>		

登録 F1 取消 F2 修正 F4 検索 F5 印刷 F8 終了 F9 復帰 F10

「変換対象文字」をどの部門で使用するかを指定して区別できます。

楽天市場等、各ショップサイトの支払方法名

以下のような支払方法変換マスタを登録します。

既存の支払方法変換マスタを設定確認する場合は、

「支払方法名称 変換対象文字(左方一致)」と「部門(任意)」を確認・修正します。

503	コンビニ決済	コンビニ	<input type="checkbox"/>		
504	Amazon決済	Amazon決済	<input type="checkbox"/>	02	楽天ペイ
505	後払い.com	後払い	<input type="checkbox"/>		
507	楽天ペイ後払い決済	後払い決済	<input type="checkbox"/>	00	楽天市場

楽天ペイ後払い決済手数料用
支払方法マスタ

「後払い決済」

楽天市場の部門

※ ポイント ※

- ① 楽天ペイ後払い決済用の支払方法マスタに対して、
以下の設定がされていること。

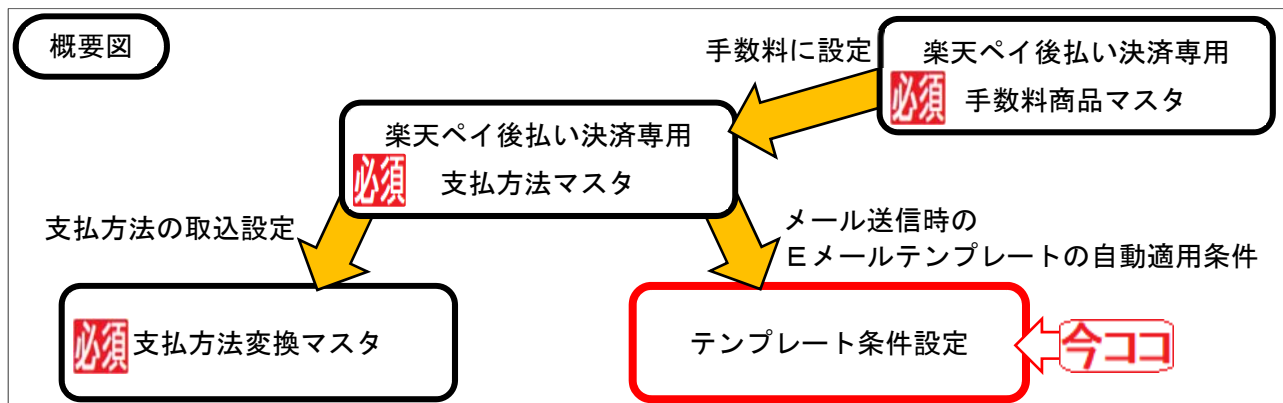
支払方法名称 変換対象文字(左方一致)	= 「後払い決済」
部門(任意)	= 楽天市場用の部門

このページは意図的に空白にしています。

4. テンプレート条件設定(メール送信設定)

お客様フォローメールを送信する際に使用する、Eメールテンプレートの適用条件を登録します。

2019 年 1 月 31 日以降に設定してください。



クイックメニューのEメール通信 **3 Eメールテンプレート編集** をクリックします。

会社別 **5 テンプレート条件設定** をクリックします。



楽天ペイ後払い決済用のテンプレート条件を新規登録する場合は、**登録 F1** をクリックします。

既存の楽天ペイ後払い決済用のテンプレート条件の設定確認する場合は、その行を探します。



表示順	名 称	部 門	支払方法	配送伝票書式 メール種別	商品名(あいまい)	テンプレートNo.
1	【楽】銀行振込	00 楽天市場	201 銀行振込	W:佐川e-飛伝(元払) 0:すべて		02030 【楽】銀行振込
2	【楽】後払い決済	00 楽天市場	505 後払い.com	W:佐川e-飛伝(元払) 0:すべて		02040 【楽】後払い決済
3	【楽】代金引換	00 楽天市場	401 ヤマトコレ	X:佐川e-飛伝(代引) 0:すべて		02010 【楽】代金引換
4	【楽】クレジット	00 楽天市場	501 クレジット	W:佐川e-飛伝(元払) 0:すべて		02020 【楽】クレジット
5	【Y!】銀行振り込み	06 Yahoo!	201 銀行振込	W:佐川e-飛伝(元払) 0:すべて		03010 【Y!】銀行振り込み
6	【Y!】Yahoo!かんたん	06 Yahoo!	303 Yahoo!かん	W:佐川e-飛伝(元払) 0:すべて		03041 【Y!】Yahoo!かんた
7	【Y!】クレジット	06 Yahoo!	501 クレジット	W:佐川e-飛伝(元払) 0:すべて		03030 【Y!】クレジット
8	【Y!】代金引換	06 Yahoo!	502 クレジット	X:佐川e-飛伝(代引) 0:すべて		03020 【Y!】代金引換

以下のようなテンプレート条件を登録します。

既存のテンプレート条件を設定確認する場合は、「部門」と「支払方法」を確認・修正します。

表示順	名 称	部 門	支払方法	配送伝票書式 メール種別	商品名(あいまい)	テンプレートNo.
1	【楽】銀行振込	00 楽天市場	201 銀行振込	W:佐川e-飛伝(元払) 0:すべて		02030 【楽】銀行振込
2	【楽】後払い決済	00 楽天市場	507 楽天ペイ後	W:佐川e-飛伝(元払) 0:すべて		02040 【楽】後払い決済

楽天市場用の部門
または空白(すべて)

楽天ペイ後払い決済用支払方法マスタ
または空白(すべて)

※ ポイント ※

- ① 楽天ペイ後払い決済の場合に、メール送信できるように、
以下の設定が登録されていること。

部門	= 楽天市場用の部門 または空白(すべて)
支払方法	= 楽天ペイ後払い決済用支払方法マスタ または空白(すべて)

ご不明な点がございましたら、当社までお問い合わせ願います。

ネットワーク初期導入サポートお問い合わせ先

電話：072-626-2786

Eメール：support@sanaikrd.co.jp

三愛ケーアールディ株式会社

◎ お電話受付時間 ◎

午前 9:00 ～ 午後 12:00

午後 1:00 ～ 午後 5:00

月曜日 ～ 金曜日

(土日祝日および弊社指定休日を除きます)